

# INSTRUKCJA OBSŁUGI

Microcat EPC pomoże w sprzedaży większej ilości części w bardziej wydajny sposób. Przyjrzyjmy się głównym ekranom.

## IDENTYFIKUJ POJAZD

Zacznij od identyfikacji pojazdu za pomocą numeru VIN w wyszukiwarce pojazdów lub wypróbuj funkcję Wyszukiwania globalnego, aby wyszukiwać pojazdy i części w jednym prostym kroku.

1. MICROCAT.EPC. Identyfikuj pojazd Wybierz części Zamówienia Biblioteka + Nowa sesja

2. Pojazd VIN/Rejestracja/Znacznik klienta

3. Historia pojazdu Znaczniki klienta Wyczyść wszystko

4. DMSi

5. Wyszukiwanie globalne ABCDEFHJ7654321 POMPA WODNA

6. Aktywne zadania (5) Koszyk Messenger

7. Microcat Messenger

### PORADY:

- Używaj Wyszukiwania globalnego jako jednoetapowej wyszukiwarki pojazdów i części.
- Klikaj ikony , aby przełączać z widoku siatki na widok listy w Indeksie pojazdów.
- Aby uzyskać dostęp do ustawień i zasobów szkoleniowych, kliknij ikonę .

# MICROCAT<sup>®</sup> EPC<sup>™</sup>

- 1 Poruszaj się między ekranami głównymi.
- 2 Zidentyfikuj pojazd na podstawie numeru VIN, częściowego numeru VIN lub znacznika klienta.
- 3 Użyj zakładki Historia pojazdu, aby szybko ponownie załadować pojazd.
- 4 Upewnij się, że Microcat jest połączony z Infomedia DMSi.
- 5 Użyj Wyszukiwania globalnego, aby zidentyfikować pojazd i wyszukać części. Np. numer VIN + opis części.
- 6 Wyświetl Aktywne zadania i ponownie załaduj zadanie w toku.
- 7 Użyj Microcat Messenger, aby prowadzić czat i udostępniać obrazy klientom hurtowym (jeśli jest dostępny).

**INFOMEDIA<sup>™</sup>**  
Empowering the data-driven automotive ecosystem

# WYBIERZ CZĘŚCI

Znajdź potrzebne części szybko i dokładnie dzięki intuicyjnej opcji wyszukiwania. Dodaj części do zamówienia i wyświetl koszyk w dowolnym momencie.

## PORADY:

- Aby rozwijać i zwijać dane pojazdu, kliknij ikonę
- Aby cofnąć się o krok, kliknij ikonę
- Aby wyświetlić dane części i ilustrację obok siebie, kliknij ikonę

# MICROCAT<sup>®</sup> EPC<sup>™</sup>

- 1 Wyświetl dane pojazdu w dowolnym momencie.
- 2 Szukaj części na podstawie opisu części, numeru części lub kodu części.
- 3 Użyj ikon, aby dodać uwagi i wydrukować lub przesłać obrazy e-mailem.
- 4 Zapisz ulubione, rozpocznij nowe zadanie, uzyskaj dostęp do aktywnych zadań i wyświetl swój koszyk.
- 5 Użyj ikon ekranu podzielonego lub strzałek, aby poruszać się po obrazie.
- 6 Uzyskaj dostęp do Przeglądów okresowych i napraw, aby wyświetlić powiązane wykazy części (jeśli są dostępne).
- 7 Kliknij wywołanie ilustracji, aby wyświetlić kartę danych dot. części i złożyć zamówienie na część.

# ZAMÓWIENIA

Finalizuj zamówienie, wyślij e-mailem profesjonalne wyceny do klientów i płynnie przesyłaj części do systemu DMS.



The screenshot shows the MICROCAT.EPC. Zamówienia (Orders) interface. It includes a navigation bar at the top with links: Identyfikuj pojazd, Wybierz części, Zamówienia, and Biblioteka. Below the navigation bar, there are tabs for 'Dane zamówienia' and 'Zapamiętane zamówienia (4)'. The main area displays a table of parts for a vehicle (L 450 SUV (2009-2018)). The table has columns: Opis, Numer części, Ilość, Podatek %, Skoryguj o %, Zamówionej ilości, Cena detaliczna, and Łączna cena. The table lists four parts: TERMOSTAT, ZESPÓŁ TERMOSTATU, PRZEWÓD CHŁODNICY, and POMPA WODNA. At the bottom, there is a summary section with 'Podsuma', 'Podatek', and 'Razem' values. There are also buttons for 'ZAPISZ JAKO WYCENĘ' and 'PRZEŚLIJ'.

Opis	Numer części	Ilość	Podatek %	Skoryguj o %	Zamówionej ilości	Cena detaliczna	Łączna cena
TERMOSTAT	12301-ABC-001	1	10.00 %	0.00 %	1	393,80 zł	393,80 zł
ZESPÓŁ TERMOSTATU	12305-ABC-005	1	10.00 %	0.00 %	1	1 419,00 zł	1 419,00 zł
PRZEWÓD CHŁODNICY	12304-ABC-004	1	10.00 %	0.00 %	1	986,70 zł	986,70 zł
POMPA WODNA	12300-ABC-003	1	10.00 %	0.00 %	1	909,70 zł	909,70 zł

Podsuma: 3 372,00 zł  
Podatek: 337,20 zł  
Razem: 3 709,20 zł

- 1 Użyj paska nawigacji, aby uzyskać dostęp do ekranu Zamówień.
- 2 Wyświetl i edytuj dane zamówienia lub śledź zapisane zamówienia.
- 3 Kliknij niebieski pasek, aby wyświetlić lub dodać dane klienta.
- 4 Drukuj lub prześlij e-mailem zamówienie lub zapisz je jako ulubione.
- 5 Sortuj części, dodaj pojazd do zadania lub rozpocznij nowe zadanie.
- 6 Dodaj części bezpośrednio do zamówienia.
- 7 Zapisz wycenę lub prześlij części bezpośrednio do systemu DMS.

## PORADY:

- Aby wyświetlić obraz części, kliknij ikonę .
- Aby zapisać zamówienie i uzyskać do niego dostęp ponownie później, kliknij ikonę  **Zapisz zamówienie jako ulubione.**
- Skontaktuj się Działem obsługi klienta, aby uzyskać wsparcie w integracji systemu DMS.

# MICROCAT<sup>®</sup> EPC<sup>™</sup>

**INFOMEDIA<sup>™</sup>**  
Empowering the data-driven automotive ecosystem

# NAJWAŻNIEJSZE FUNKCJE

**MICROCAT®**  
EPC™



## WYSZUKIWANIE GLOBALNE

Użyj Wyszukiwania globalnego, aby zidentyfikować pojazd i wyszukać części w jednym prostym kroku.

Wystarczy wprowadzić numer VIN, numer rejestracyjny pojazdu lub model z informacją dotyczącą tego, czego potrzebujesz: opis części, numer części lub kod części.

Następnie naciśnij klawisz Enter lub ikonę wyszukiwania.

Wiemy, że Ci się spodoba.

Wyszukiwanie globalne ▾ ABCDEFGHIJ7654321 POMPA WODNA X Q 29

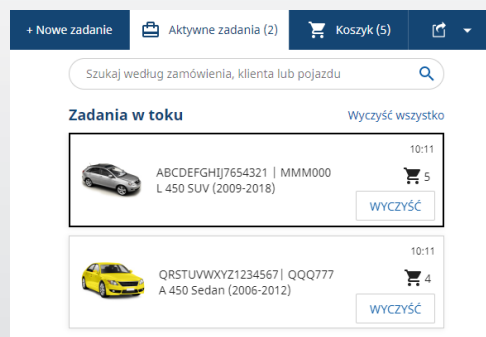
Wyszukiwanie globalne ▾ ABCDEFGHIJ7654321 131313 656656 X Q 31



## AKTYWNE ZADANIA

Każda identyfikacja pojazdu lub zamówienie części są zapisane jako Aktywne zadanie.

Dzięki temu możesz przełączać się z jednego zadania na drugie bez konieczności otwierania nowych zakładek w przeglądarce.



## \*PRZEGLĄD OKRESOWY I NAPRAWY

Wyszukaj akcesoria, informacje dot. przeglądu okresowego i napraw bezpośrednio w Microcat EPC.

Możesz również wyświetlać specyfikacje płynów i powiązane części bez konieczności nawiązywania kontaktu z Działem serwisowym.

\* Aby uzyskać dostęp do tej funkcji, w której dostępne są dane, może być wymagane wniesienie dodatkowej opłaty.

