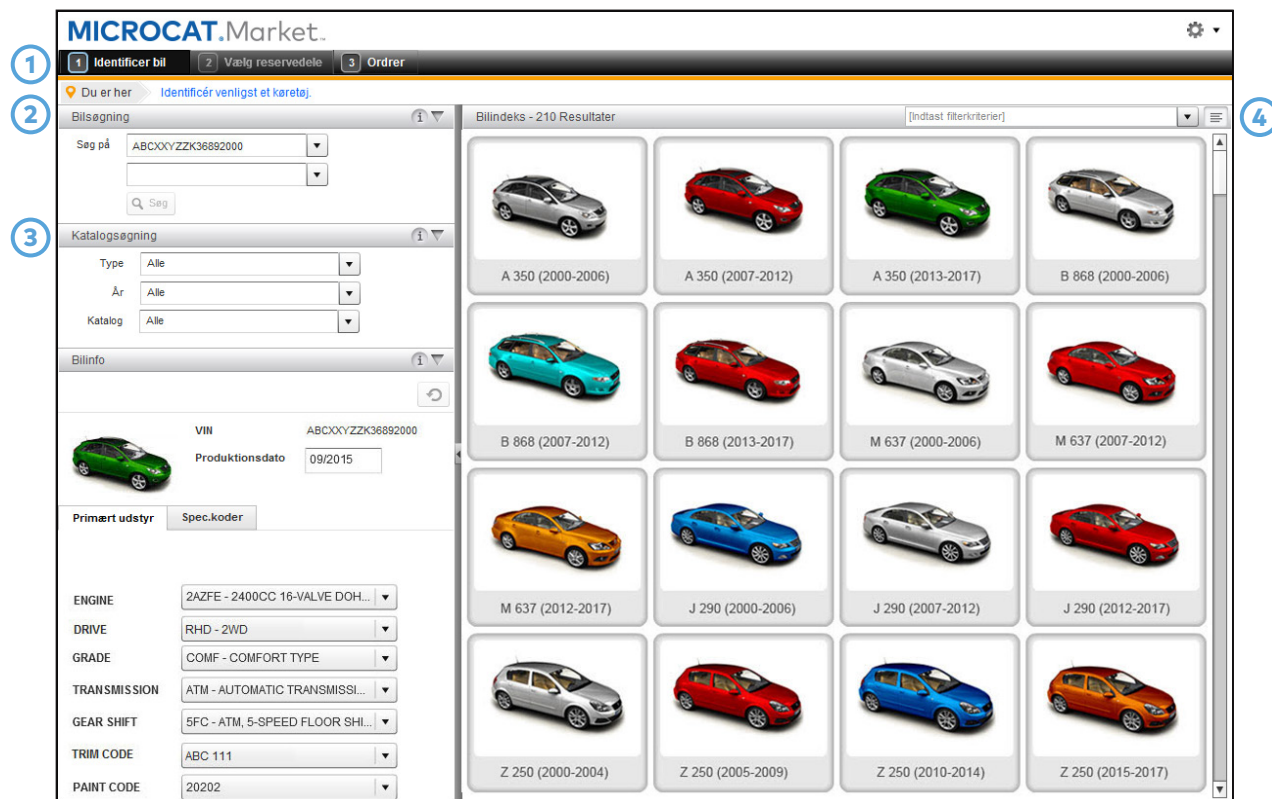




OPSTARTSGUIDE

IDENTIFICER BIL

Microcat Market er det ultimative online-system til salg af reservedele. Kast et blik på de vigtigste skærbilleder for at komme i gang.



1 Navigationslinje

Navigationen øverst på skærmen anvendes til at åbne de tre hovedskærme i Microcat Market: Identificer bil, Vælg reservedele, Ordre.

2 Bilsøgning

Panelet Bilsøgning giver dig mulighed at søge efter en bil ved hjælp af et VIN. Dine sidste 40 bilsøgninger gemmes i rullelisten.

3 Katalogsøgning

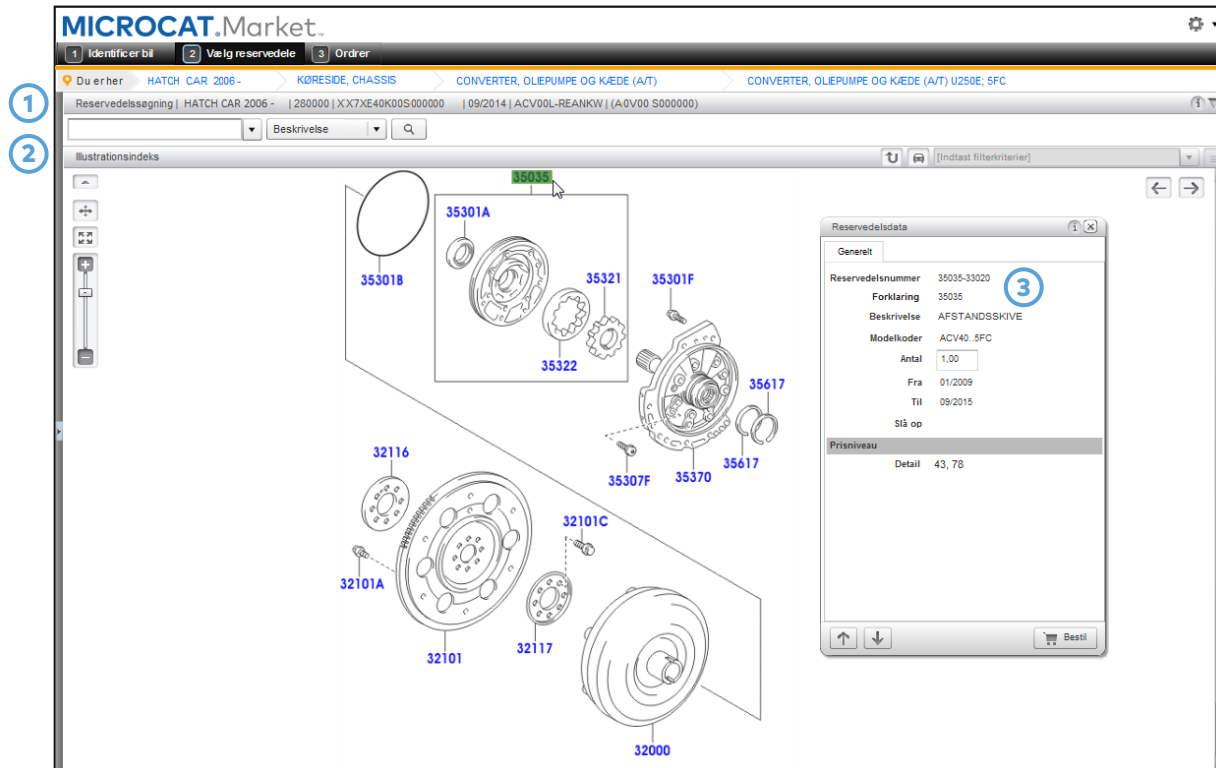
Panelet Katalogsøgning gør det muligt at vælge type, år og katalog. Du kan derefter vælge egenskaber for bilen fra rullelisten under Bilinfo.

4 Bilindeks

Panelet Bilindeks gør det muligt at vise og filtrere modellerne ved hjælp af en grafisk visning eller tekstvisning. Når du har valgt en bil, kan du vælge primært udstyr under Bilinfo som en hjælp til at filtrere reservedele og forbedre fortolkning af reservedele.

Skærbilledet Identificer bil er det første skærbillede, du ser, når du logger på Microcat Market.

VÆLG RESERVEDELE



Reservedelssøgning

Panelet Reservedelssøgning giver dig mulighed for at søge efter en reservedel ved hjælp af en række søgningstyper, som f.eks. reservedelsbeskrivelse eller reservedelsnummer. Hvis du søger på beskrivelse, skal du indtaste et eller flere ord i en vilkårlig rækkefølge. Derefter skal du vælge en reservedel i søgeresultatet for at se oplysningerne eller klikke på afkrydsningsfeltet på reservedelslinjen for at tilføje reservedelen til ordrelisten.

Grafik- og illustrationsindeks

Grafik- og illustrationsindekset giver dig mulighed for at navigere i indekset og derefter vælge og bestille reservedele. Vælg reservedelen i illustrationen, og klik derefter på knappen Bestil for at tilføje reservedelen til ordrelisten.

Reservedelsdatakort

Når du vælger en reservedel i illustrationen, viser reservedelsdatakortet alle oplysninger om reservedelen, som fx reservedelsnummer, beskrivelse og mængde. For at tilføje reservedelen til ordrelisten skal du klikke på knappen Bestil.

Skærbilledet Vælg reservedele anvendes til at vise illustrationer samt finde og tilføje reservedele til ordrelisten.

ORDRER

MICROCAT.Market.

1 Identificer bil 2 Vælg reservedele 3 Ordre

1 Ordrehistorik Ny ordre Dato ændret 18/07/2017

Ordrestatus Udkast Ordrenummer
 Kundenavn JG MARKET V8 MT Indkøbsordrenummer 11245
 Kontonummer 50036500 Noter

Pris Detail
 Ordretype Faktura
 Forsendelsestype Dagkurer

2 Ordreoplysninger Leveringsoplysninger Tilføj reservedele

Bil	Beskrivelse	Nummer	Antal	Detail	I alt
HATCH CAR 2006 -	HØJRE FORSKJERM	50001-30100	1,00	182,67	182,67
HATCH CAR 2006 -	PAKNING	53000-16000	2,00	1,09	2,18
HATCH CAR 2006 -	HJELMCLIPS, FOR	90060-08001	10,00	1,33	13,30
HATCH CAR 2006 -	CLIPS FI/HJELMSOLERI	90467-09050	11,00	1,60	17,60
HATCH CAR 2006 -	PAKNING	50009-30000	1,00	17,00	17,00
HATCH CAR 2006 -	MOTORHJELM	50000-33000	1,00	648,85	648,85

Fjern fra gruppe Sortér 881,60

Udskriv Afgiv ordre Ryd Gem

Fanen Ordre

Fanen Ordre giver dig mulighed for at spore dine ordrer eller forberede nye ordrer. Fanen Ordrehistorik viser alle dine ordrer og deres ordrestatus, som fx Under udførelse og Afsluttet.

Ordreoplysninger

Fanen Ordreoplysninger viser information som fx reservedelsnumre, beskrivelser, lagerbeholdning og mængder. Tilføj kundeoplysninger og et indkøbsordrenummer.

Forsendelsestype

Rullelisten Forsendelsestype giver dig mulighed for at ændre leveringsmetoden for ordren.

Tilføj reservedele

Knappen Tilføj reservedele giver dig mulighed for hurtigt og nemt at udarbejde en lagerordre. Dette er nyttigt i forhold til at oprette ordrer på almindeligt anvendte reservedele eller forbrugsvarer til værkstedet.

Ordrelistens knapper

Ordrelistens knapper giver dig mulighed for at redigere, udskrive og gemme din ordreliste. Klik på knappen Afgiv ordre for at sende ordren til din forhandler.



Ordreskærmene anvendes til at sende ordrer til din forhandler og spore dine ordrer.

FÅ MERE AT VIDE



OVERSIGTSKORT

MICROCAT.Market.






Identificer bil

	Nulstil bilinformationen.
	Vis eller skjul bilinformation.

Tips til illustration

	Træk billedet i en vilkårlig retning.
	Vis billedet i fuld størrelse.

Vælg reservedele

	Gå et niveau tilbage.
	Vis eller skjul bilinformation.
	Vis en grafisk visning af indekset.
	Vis en tekstbaseret visning af indekset.
	Vis forrige eller næste billede i kataloget.

Ordre

	Føj reservedele til ordrelisten.
	Vis reservedele i henhold til bilen, som de hører til.
	Vend rækkefølgen af listen med reservedele på ordrelisten.
	Gem ordrelisten.
	Ryd ordrelisten.
	Udskriv ordrelisten.
	Slet ordren.
	Overfør ordrelisten til din forhandler.

MIK752.IMT.DA

INFOMEDIA™

Global leaders in parts and service software