


ŁATWE WYSYŁANIE WNIOSKÓW O UTWORZENIE KONTA HURTOWEGO

Dział obsługi klienta Infomedia skonfiguruje konta hurtowe systemu Microcat Market i będzie nimi administrować. Wystarczy tylko przesłać zgłoszenie wraz z danymi konta hurtowego i użytkownika, a dział obsługi klienta zajmie się wszystkim w ciągu 2 dni roboczych.

Aby uzyskać dostęp do ekranu Ustawienia konta hurtowego, zaloguj się na stronie początkowej Infomedia przy użyciu nazwy użytkownika i hasła systemu Microcat. Następnie uruchom aplikację Menedżer zamówienia. Kliknij ikonę , aby przejść do ekranu Ustawienia.

ORDER MANAGER						
Menedżer zamówienia						
Wybierz zamówienie						
Szukaj						
Kod zamówienia	Kod i miasto dealera	Numer zamówienia	Klient	Data	Status	Total
190114-204115761	20/90074 – Warszawa	12361236	JG IMT 1	01/15/19 07:41	Nowe	1 143,23
190107-212557821	20/90074 – Warszawa	12351235	JG IMT 1	01/08/19 08:25	Nowe	1 075,00
190107-211921457	20/90074 – Warszawa	82348234	JG IMT 1	01/08/19 08:19	Nowe	1 708,38
190107-043937592	20/90074 – Warszawa	42344234	JG IMT 1	01/07/19 15:39	Nowe	1 092,89
190107-043535603	20/90074 – Warszawa	32343234	JG IMT 1	01/07/19 15:35	Nowe	800,65
190107-212307351	20/90074 – Warszawa	92349234	JG IMT 1	01/08/19 08:23	W toku	1 264,05
190107-044444649	20/90074 – Warszawa	52345234	JG IMT 1	01/07/19 15:44	W toku	835,86
190115-004956296	20/90074 – Warszawa	11223344	JG IMT 1	01/15/19 11:49	Zakończone	539,24
190107-210914717	20/90074 – Warszawa	72347234	JG IMT 1	01/08/19 08:09	Zakończone	293,07
190107-210114497	20/90074 – Warszawa	62346234	JG IMT 1	01/08/19 08:01	Anulowano	0,00
Pokaż więcej						
Dane zamówienia						
Ścieżka audytu						

MICROCAT[®]
Market[™]



INFOMEDIA[™]
Global leaders in parts and service software

ZGŁOSZENIE NOWEGO KONTA HURTOWEGO LUB UŻYTKOWNIKA

Zgłoszenie dodania nowego konta dla warsztatu naprawczego lub dodania nowego użytkownika do istniejącego konta hurtowego.

ORDER MANAGER

Ustawienia

Menedżer zamówienia

Ustawienia konta hurtowego

Prześlij

Informacje

Ustawienia konta hurtowego

Typ ządania: Utwórz konto hurtowe i dodaj użytkowników

Wyczyść wszystko

Dane konta hurtowego

Istniejące konto hurtowe: ☐ Nie

Język: Polsk

Nazwa konta:

Kraj: Poland

Adres:

Uwagi:

Aby utworzyć konto hurtowe dla innego kraju, skontaktuj się z firmą Infomedia. Skontaktuj się z działem obsługi klienta

Dane użytkownika konta hurtowego

Adres e-mail:

Imię:


Nazwisko:

Stanowisko: Menedżer sklepu z panelami

Język: Polsk

Strefa czasowa: (GMT+01:00) Amsterdam, Berlin, Bern, Rom

MICROCAT[®] Market[™]

- 1 Kliknij ikonę , aby przejść do ekranu Ustawienia.
- 2 Wybierz kartę **Ustawienia konta hurtowego**.
- 3 Wybierz z listy rozwijalnej opcję **Utwórz konto hurtowe i dodaj użytkowników**.
- 4 Aby dodać nowego użytkownika do istniejącego konta, zaznacz przełącznik **Istniejące konto hurtowe**. Następnie wprowadź nazwę konta.
- 5 Wprowadź wszystkie wymagane dane dotyczące nowego konta hurtowego lub nowego użytkownika.
- 6 Kliknij opcję **Prześlij**. Aby wyczyścić formularz i przestać kolejne zgłoszenie, kliknij przycisk **Wyczyść wszystko**.

Nasz dział obsługi klienta zajmie się zgłoszeniem w ciągu dwóch dni roboczych.

www.infomedia.com.au/contact/customer-support

ŻĄDANIE EDYCJI KONTA HURTOWEGO LUB UŻYTKOWNIKA

Zgłoszenie edycji danych istniejącego konta hurtowego lub danych istniejącego użytkownika.

ORDER MANAGER

Ustawienia

Menedżer zamówienia

Ustawienia konta hurtowego

Prześlij

Ustawienia konta hurtowego

Typ zapytania: Edytuj konto hurtowe i użytkowników

Wyczyść wszystko

Dane konta hurtowego

Istniejąca nazwa konta

Nowa nazwa konta

Adres

Język: Polsk

Kraj: Poland

Uwagi

Edytuj dane użytkownika

Tak

Aby utworzyć konto hurtowe dla innego kraju, skontaktuj się z firmą Infomedia. Skontaktuj się z działem obsługi klienta

Dane użytkownika konta hurtowego

Istniejący adres e-mail

Nowy adres e-mail

Imię

Nazwisko

Stanowisko: Menedżer sklepu z panelami


Język: Polsk

Strefa czasowa: (GMT+01:00) Amsterdam, Berlin, Bern, Rom

Zablokuj dostęp do Microcat Market

Nie

MICROCAT[®] Market[™]

- 1 Kliknij ikonę , aby przejść do ekranu Ustawienia.
- 2 Wybierz kartę **Ustawienia konta hurtowego**.
- 3 Wybierz z listy rozwijalnej opcję **Edytuj konto hurtowe i użytkowników**.
- 4 Wprowadź nazwę istniejącego konta hurtowego.
- 5 Wprowadź dane istniejącego konta hurtowego lub użytkownika.
- 6 Kliknij opcję **Prześlij**. Aby wyczyścić formularz i przestać kolejne zgłoszenie, kliknij przycisk **Wyczyść wszystko**.

Nasz dział obsługi klienta zajmie się zgłoszeniem w ciągu dwóch dni roboczych.

www.infomedia.com.au/contact/customer-support

INFOMEDIA[™]
Global leaders in parts and service software